



Manual

Handbuch

my9xx.app Handbuch

V0.4 30.12.2022

Willkommen bei der my9xx.app, deiner Metasuchmaschine speziell für Porsche 911.
Vielen Dank, dass du dich bei uns angemeldet hast.

Unser Handbuch ist eine vollständige Dokumentation der my9xx.app, in der wir alle Funktionen erklären. Du findest ebenso Hinweise und Tipps zur praktischen Bedienung.

Wir werden hier regelmäßig neue Tutorials posten:
<https://www.youtube.com/@my9xx>

© 2022 Digital Market Services GmbH

Unabhängig von der Dr. Ing. h.c. F. Porsche AG.

Die my9xx.app ist ein Produkt der Digital Market Services GmbH und wird von der Dr. Ing. h.c.F. Porsche AG weder gesponsert noch gefördert, oder ist in irgendeiner Weise mit dieser verbunden. Der Markenname und das Wappen Porsche®, 911® und TARGA® sind Marken der Dr. Ing. h.c.F. Porsche AG und alle anderen erwähnten Produkte sind Marken der jeweiligen Inhaber. Jegliche Erwähnung von Markennamen oder anderen Marken dient lediglich zu Referenzzwecken.

Inhaltsverzeichnis

1 Basisinformationen

- [1.1 Registrierung](#)
- [1.2 Anmeldung](#)
- [1.3 Allgemeine Einstellungen](#)
- [1.4 Aufbau](#)
- [1.5 Navigation und Bedienung](#)
- [1.6 Haftungsausschluss und Interpretation](#)
- [1.7 Zweck, Rechtliches, Datenquellen](#)

2. Dashboard

- [2.1 Mein Parkplatz](#)
- [2.2 Fahrzeuge in unserer Datenbank \(Statistik\)](#)
- [2.3 Modellübersicht](#)
- [2.4 Zuletzt von dir geparkt](#)
- [2.5 Flexible Container](#)

3 Suche

3.1 Schnellsuche

- [3.1.1 Modell auswählen](#)
- [3.1.2 Karosserieform](#)
- [3.1.3 Variante](#)
- [3.1.4 Land](#)
- [3.1.5 Stadt](#)
- [3.1.6 Umkreis](#)
- [3.1.7 Erstzulassung](#)
- [3.1.8 Preis in TEuro](#)
- [3.1.9 Nur verfügbare Fahrzeuge](#)
- [3.1.10 Porsche Approved](#)

3.2 Detailsuche

- [3.2.1 Anbietertyp](#)
- [3.2.2 Anbieter auswählen](#)
- [3.2.3 Leistung \(PS\)](#)
- [3.2.3 Laufleistung \(Tkm\)](#)
- [3.2.4 Antriebsart](#)
- [3.2.5 Getriebeart](#)
- [3.2.6 Ausstattungsmerkmale](#)
 - [3.2.6.1 Safety \(17 Merkmale\)](#)
 - [3.2.6.2 Comfort \(26 Merkmale\)](#)
 - [3.2.6.3 Extras \(8 Merkmale\)](#)
 - [3.2.6.4 Entertainment \(7 Merkmale\)](#)
 - [3.2.6.5 Optische Spezifika \(15 Merkmale\)](#)

[3.3 Perlensuche](#)

[3.3.1 Laufleistung](#)

[3.3.2 Originalität](#)

[3.3.3 Preis](#)

[3.3.4 Ausstattung](#)

[3.3.5 Wartungsaufwand](#)

[3.3.6 Wertpotenzial](#)

[3.3.7 Service-historie](#)

[3.3.8 Vorbesitzer](#)

[4 Ergebnisliste und interaktive Karte](#)

[4.1 Ergebnisliste](#)

[4.1.1 Sortierung nach Anzahl Ergebnisse](#)

[4.1.2 Sortierung nach Status des Inserats](#)

[4.1.3 Sortieren nach Preis, Laufleistung und hinzugefügt](#)

[4.2 Listung von Inseraten](#)

[4.3 Inserat parken](#)

[4.4. Mein Parkplatz](#)

[4.5 Laden von weiteren Inseraten](#)

[4.6 Inserate auf der Karte anzeigen](#)

[4.7 Interaktive Karte bedienen](#)

[4.7.1 Inserate online](#)

[4.7.2 Inserate offline](#)

[4.7.3 Kartenansicht vergrößern/verkleinern](#)

[5 Inserat Detailansicht](#)

[5.1 Aktionsbar im Detail Inserat](#)

[5.1.1 Inserat teilen](#)

[5.1.2 Auf Karte anzeigen](#)

[5.1.3 Analysiere Fahrzeug](#)

[5.1.4 Ähnliche finden](#)

[5.1.5 Original Inserat](#)

[5.2 Spyder-Chart](#)

[5.3 Online status](#)

[5.4 Preisänderungen](#)

[5.5 Aussenfarbe](#)

[5.6 Fahrzeugbeschreibung](#)

[5.7 Anbieterinformation](#)

[5.8 Anzeige melden](#)

[6. Analysen](#)

[6.1 Budgetanalyse](#)

[6.1.1 Meine Analysekriterien](#)

[6.1.2 weitere Merkmale](#)


[6.1.2.1 Land auswählen](#)

[6.1.2.2 Stadt auswählen](#)

- [6.1.2.3 Umkreis festlegen](#)
 - [6.1.2.4 Anbietertyp wählen](#)
 - [6.1.2.5 Anbieter auswählen](#)
- [6.1.3 Vergleich](#)
- [6.1.4 Preisübersicht je Modell](#)
- [6.1.5 Verfügbarkeit der Inserate](#)
- [6.1.6 Meine Analysekriterien](#)
- [6.2 Modellanalyse](#)
 - [6.2.1 Meine Modellauswahl](#)
 - [6.2.1.1 Karosserieform auswählen](#)
 - [6.2.1.2 Modellreihe auswählen](#)
 - [6.2.1.3 Variante auswählen](#)
 - [6.2.2 Vergleich der Modellreihen/-varianten](#)
 - [6.2.3 Analysebasis](#)
 - [6.2.4 Preisvergleich](#)
 - [6.2.5 Statistik](#)
 - [6.2.6 Einzelanalyse](#)
 - [6.2.7 Preisübersicht je Modell](#)
 - [6.2.8 Inseratsdauer](#)
 - [6.2.9 Anbieter](#)
 - [6.2.10 Meine Analysekriterien](#)
- [6.3 Inserat Analyse](#)
 - [6.3.1 Weitere Detailinserate auswählen](#)
 - [6.3.2 Inseratanalyse \(Spyder-Chart\)](#)
 - [6.3.3 Preisanalyse](#)
 - [6.3.4 Preisvergleich](#)
 - [6.3.5 Analysebasis](#)
 - [6.3.6 Statistik](#)
 - [6.3.7 Einzelanalyse](#)
 - [6.3.8 Inseratsdauer](#)
 - [6.3.9 Anbieter](#)

1 Basisinformationen

1.1 Registrierung



my9xx.app

E-Mail

Name

Passwort

Registrieren

E-Mail eingeben:

Bitte melde dich mit einer gültigen E-Mail Adresse an, wir senden dir im Anschluss an den Registrierungsprozess einen Verifizierungscode an diese E-Mail-Adresse zu.

Name wählen:

Wähle einen Namen, mit dem wir dich später in der App ansprechen werden, dein Name wird in der my9xx.app angezeigt. Eine Anpassung des Benutzernamens zum späteren Zeitpunkt ist nicht möglich.

Passwort festlegen:

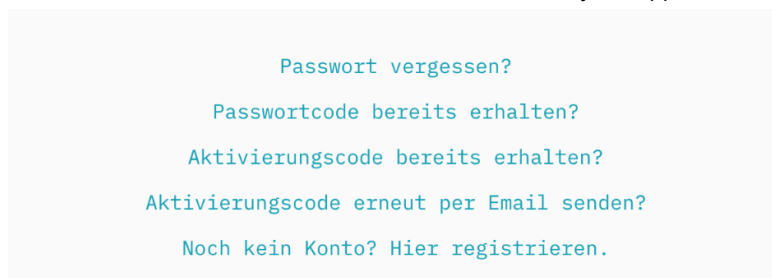
Das Passwort muss mindestens 8 Zeichen enthalten, nutze Groß- und Kleinschreibung sowie Sonderzeichen optional, um dein Passwort sicher zu machen.

Hinweise:

Falls du den Aktivierungscode per Email nicht erhalten hast, überprüfe zunächst bitte deinen Junk/Spam Ordner.

Du kannst dir den Aktivierungscode erneut anfordern, indem du deine zuvor hinterlegte E-Mail Adresse in der Anmeldemaske eingibst und den Button "Aktivierungscode erneut per E-Mail senden" auswählst.

Weitere Buttons helfen dir auf der Anmeldeseite der my9xx.app:



[Passwort vergessen?](#)

[Passwortcode bereits erhalten?](#)

[Aktivierungscode bereits erhalten?](#)

[Aktivierungscode erneut per Email senden?](#)

[Noch kein Konto? Hier registrieren.](#)

1.2 Anmeldung

13:27

my9xx.app

E-Mail

Bitte eine E-Mail eingeben

Passwort

Bitte ein Passwort eingeben

Anmelden

[Passwort vergessen?](#)
[Passwortcode bereits erhalten?](#)
[Aktivierungscode bereits erhalten?](#)
[Aktivierungscode erneut per Email senden?](#)
[Noch kein Konto? Hier registrieren.](#)

E-Mail eingeben:

Bitte gebe deine verifizierte E-Mail Adresse ein.

Hinweis: Der Registrierungsprozess inklusive der E-Mail Verifizierung muss vor der Anmeldung abgeschlossen sein.

Passwort eingeben:

Das festgelegte Passwort hat mindestens 8 Zeichen.

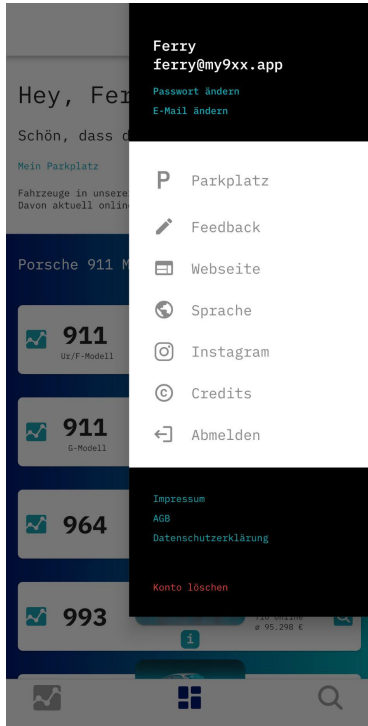
Passwort zurücksetzen:

Nutze den Button "Passwort vergessen" um ein neues Passwort festzulegen. Wir senden dir im Anschluss einen 6 stelligen Passwort Code an die hinterlegte E-Mail-Adresse zu, nach der Eingabe kannst du dein Passwort erneut festlegen.

1.3 Allgemeine Einstellungen



In diesen Bereich gelangst du, wenn du das “Hamburger-Menü” auf oben rechts auswählst.



Passwort ändern

Lege hier dein neues Passwort fest.

E-Mail ändern

Aktualisiere hier deine hinterlegte E-Mail-Adresse für deinen Benutzeraccount. Diese E-Mail wird verwendet, um z.B. das Passwort zurückzusetzen oder dich zur Aktualisierung deiner Daten zu verifizieren.

Parkplatz

Hier gelangst du zu deinem Parkplatz und kannst als Ergebnisliste deine zuvor geparkten Inserate einsehen (online/offline Inserate).

Feedback

Bitte nutze gerne unser Feedback Formular in der my9xx.app, um uns deine Gedanken und Anregungen zur Verbesserung der my9xx.app mitzuteilen. Du kannst hier deine Ideen als Freitext eingeben.

Webseite

Hier gelangst du direkt zu unserer Homepage <https://my9xx.app/>, um dich beim Newsletter anzumelden oder dich über unsere Ankündigungen auf dem Laufenden zu halten. Auf der Homepage haben wir direkt verlinkt auf die App-Stores für iOS und Android.

Sprache

Wähle deine App Sprache aus. Zur Auswahl stehen Deutsch, Englisch und Französisch.

Instagram

Bleibe auch in den sozialen Medien auf dem Laufenden und folge uns auf dem my9xx.app Instagram Kanal. Neben den App-Funktionen posten wir immer wieder lesenswertes aus der App oder rund um das Thema Porsche 911. <https://instagram.com/my9xx.app>

Credits

Erfahre, mit welchen Partnern wir die my9xx.app technisch umgesetzt haben.

Abmelden

Melde dich mit einem anderen Benutzeraccount an, indem du den "Abmelden" Button auswählst. Bitte bedenke, dass dein Parkplatz (Favoriten) und allgemeine Einstellungen nicht an einen anderen Benutzeraccount transferiert werden.

Impressum

<https://www.digitalmarketservices.de/impressum>

AGB

<https://www.digitalmarketservices.de/agb>

Datenschutzerklärung

<https://www.digitalmarketservices.de/datenschutz>

Konto löschen

Löscht sämtliche Daten des Nutzeraccounts unwiederbringlich.

1.4 Aufbau

Der Aufbau der my9xx.app gliedert sich in 3 Hauptbereiche: Dashboard, Suche und Analyse.

Dashboard



Hier findest du eine Übersicht über alle 911 Generationen mit Detailinformationen (Bilder und Fakten), deinen Parkplatz mit den von dir geparkten Inseraten, deine letzten Suchen, gesuchte Fahrzeuge, sowie vorgefertigte my9xx.app Suchfilter (mehr Details in 2 Dashboard).

Suche



Der Suchbereich ist in 3 unterschiedliche Teilbereiche gegliedert: Schnellsuche, Detailsuche und Perlensuche.

Schnellsuche

finde Inserate auf die schnelle mit den gängigen und vereinfachten my9xx.app Suchkriterien (mehr Details in 3.1 Schnellsuche).

Detailsuche

finde Inserate anhand der vollständigen my9xx.app Suchkriterien (mehr Details in 3.2 Detailsuche).

Perlensuche

finde Inserate mit dem my9xx.app Spyder-Chart-Suche nach 8 my9xx.app Merkmalen auf einer Skala 0-5 (0 sehr schlecht, 5 sehr gut), Alle unsere gelisteten Inserate durchlaufen diese my9xx.app Bewertung vollautomatisiert und auf faktenbasis der my9xx.app Datenbank (mehr Details in 3.3 Perlensuche).

Analyse



Der Analysebereich ist in 3 unterschiedliche Teilbereiche gegliedert: Budgetanalyse, Modellanalyse und Inseratanalyse.

Budgetanalyse

Analysiere unter Angabe deines Budget die passenden Porsche 911 Modellreihe. Also was bekommst du für dein Budget über alle 911-Modellreihen/-varianten hinweg. du kannst die Ergebnisse nach deinen Vorlieben vorfiltern, um schnell die für dich relevanten Analyseergebnisse und entsprechende Inserate zu finden (mehr Details in 5.1 Budgetanalyse).

Modellanalyse

Analysiere die Inserate für deine gewünschte 911-Modellreihe und/oder -variante aus unserer my9xx.app Datenbank (Durchschnittswerte). Vergleiche bis zu 3 Fahrzeugvarianten im Spyder-Chart und finde heraus, welche Modellreihe/-variante am besten zu dir passt Du kannst die Modellreihen/-varianten einzeln in den Graphen ansehen, um dir so Stück für Stück ein Gesamtbild zu machen (mehr Details in 5.2 Modellanalyse).

Inseratanalyse

Analysiere Einzel-Inserate und Vergleiche mit allen anderen Inseraten in der my9xx.app Datenbank. Du entscheidest ob du

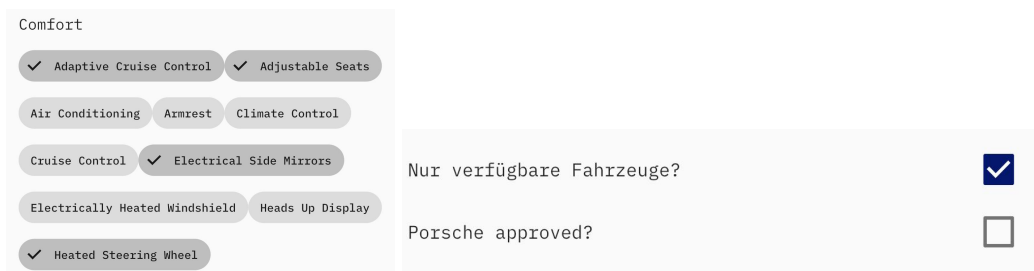
- a) die Einzel Inserate mit dem Marktdurchschnitt für dieselbe Modellreihe/-variante vergleichst oder
- b) bis zu 3 ausgewählte Inserate (auch unterschiedlicher Modellreihen/-varianten) gegeneinander antreten lässt

Das Spyder-Chart soll dir dabei helfen, die Ergebnisse und Ausprägung der Merkmale schnell zu erfassen (mehr Details in 5.3 Inseratanalyse).

1.5 Navigation und Bedienung

Die my9xx.app ist für iOS und Android Betriebssysteme auf den gängigen mobilen Endgeräten optimiert. Zumeist können alle Bilder geklickt werden, Aktionsfelder sind beschrieben und helfen dir bei der Navigation.

Auswahlfelder können an- und abgewählt werden.



Ergebnislisten können durch Wischen auf dem Bildschirm durchgesehen werden.

Landkarten können durch Berührung der Karte in alle Richtungen erweitert werden. Zoom-in und Zoom-out anhand entsprechender Bewegung zweier Finger auf der Karte (Zoom in: Finger zueinander, zoom out: Finger voneinander weg) oder alternativ anhand der Symbole rechts oben auf der Karte..

Mehr Details zur Bedienung findest du unter Punkt 4.2 Interaktive Karte.



Um dir eine möglichst einfache Navigation zu ermöglichen, findest du in der gesamten App diese Navigation Bar unten in der my9xx.app eingeblendet, die dich blitzschnell in einen der 3 Hauptbereiche bringt.



Um möglichst schnell zurück an den oberen Bildschirmrand zu gelangen, kannst du das my9xx.app Symbol per Doppeltap in der oberen Mitte des Bildschirms auswählen oder nutze den nach oben Pfeil.



Um zur letzten Ansicht zurückzukehren, nutze den Pfeil nach links am oberen linken Rand.



1.6 Haftungsausschluss und Interpretation

Die Datenqualität der my9xx.app ist mindestens so gut, wie der Dateninput in den Datenquellen bzw. nach welchen Standards diese gepflegt werden.

Wir tun unser Bestes, um fehlende bzw. falsche Informationen automatisiert zu korrigieren bzw. zu ergänzen.

Wir weisen an dieser Stelle ausdrücklich darauf hin, dass wir aufgrund der zahlreichen externen Fehlermöglichkeiten für die einzelnen Datensätze keinerlei Gewähr oder Haftung für die Richtigkeit übernehmen können.

Die Informationen innerhalb der my9xx.app, insbesondere Angebotspreis-Indikation und Markt-Median (Durchschnittspreise) sind als my9xx.app Indikation zu verstehen. Es kann immer wieder aufgrund der fehlerhaften Angaben in den Quellen oder auch durch falsche Zuordnungen bei uns in der my9xx.app Datenbank zu fehlerhaften Analysen kommen, die wir von my9xx.app stichprobenhaft überprüfen und korrigieren.

1.7 Zweck, Rechtliches, Datenquellen

Der Zweck der my9xx.app ist es, unseren Nutzern einen Marktüberblick über den Porsche 911 Gebrauchtfahrzeugmarkt zu vermitteln. Vor allem die unabhängige Bewertung von Inseraten und Informationen über die Preishistorie einzelner Modellreihen/-Varianten zeichnet die my9xx.app aus.

Die my9xx.app betreibt keinen eigenen Marktplatz. Wenn unsere Nutzer konkret zu einem Inserat eine Transaktions-Anbahnung wünschen, kann sich der Nutzer optional aus der my9xx.app eigenständig auf die Quell-Inserate routen. Dies könnte insbesondere der Fall sein, sobald der Nutzer mit der my9xx.app genug

Durchblick bekommen hat und sich konkret um eine Anbahnung einer Transaktion rund um ein in der my9xx.app gelistetes Inserat bemüht.

Als unabhängige Metasuchmaschine für Porsche 911 bewegen wir uns von my9xx.app selbstverständlich im Rahmen der geltenden gesetzlichen Rahmenbedingungen und berücksichtigen ethische Grundsätze im Geschäftsumfeld. Vor allem die Wahrung der Grundsätze der DSGVO sind uns sehr wichtig und wir handeln entsprechend zum Schutze der Persönlichkeitsrechte einzelner Privatpersonen, als auch juristischer Personen.

Als unabhängige Metasuchmaschine betreiben wir keinen eigenen Marktplatz, sondern bedienen uns aus öffentlich zugänglichen Roh-Datensätzen auf den gängigen Marktplätzen mit hoher Relevanz zu Porsche 911. Diese sind der Allgemeinheit im Internet frei zugänglich und werden von uns angereichert bzw. fehlerhafte Angaben korrigiert.


Wir haben aktuell und zum Start der my9xx.app in 2022 folgende 8 Länder im Scope:



Austria
Germany
Belgium
France
Spain
Italy
Netherlands
Luxembourg

Hinweis: Es ist sehr wahrscheinlich, dass wir die Datenquellen in der Zukunft auf weitere Länder ausweiten. Auch die Ausweitung auf weitere Marktplätze haben wir uns für 2023 vorgenommen.

2. Dashboard



2.1 Mein Parkplatz

Klicke auf “Mein Parkplatz” und zeige als Ergebnisliste deine zuvor geparkten Inserate (Online/Offline).

Mein Parkplatz

Hinweis:

Du erreichst den Parkplatz auch über das Hamburger-Menü im Header oben rechts.

Tipp:

Wir haben die Anzahl möglicher geparkter Inserate auf 100 Inserate begrenzt.

2.2 Fahrzeuge in unserer Datenbank (Statistik)


Erfahre auf wie viele Porsche 911 Inserate die my9xx.app Zugriff hat und wie viele davon aktuell online sind. Die Datenbank wird seit April 2020 stetig erweitert und täglich aktualisiert.

TIP: Es lohnt sich, am frühen Nachmittag in die my9xx.app reinzuschauen, um die neuesten Inserate zu finden..

Fahrzeuge in unserer Datenbank: 249.076
Davon aktuell online: 16.295

2.3 Modellübersicht

Bekomme einen schnellen Überblick über alle 8 Modellgenerationen Porsche 911.



Klicke auf das Bildkärtchen oder auf das “i” unterhalb der Bilder der Modelle, um die my9xx.app Kurzinformation anzuzeigen, z.B. für Motorisierung, Modellvarianten und weitere wertvolle Hinweise.



In der Detailansicht der Modellreihe stehen dir je Generation 8 my9xx.app Fotoperspektiven zur Verfügung, die automatisch durchwechseln. du gelangst per Klick auf die Symbole in den Such- bzw. Analysebereich, samt Filterwert dieser 911 Generation.

911 Ur/F-Modell

1963-1973

Insgesamt gebaut: 81.032



Mit dem Urmodell begann 1963 die lange Tradition rund um den Porsche 911. Als Varianten gab es kurze und lange Radstände, Coupe und Targa und diverse Sportausführungen.

Motoren von 2.0 bis 2,7 L 6-Zylinder mit 130 bis zu 210 PS. Zudem gab es die 4-Zylinder Variante 912 mit 90 PS. Eine fachmännische Begutachtung vor einem Kauf ist unerlässlich, vor allem sind Karosserie und technische Restauration sehr kostspielig.

Tip: 911 E preislich nah am T, aber technisch sehr nah am viel teureren S.



Beim Klick auf das Analyse Symbol wirst du direkt in den Analysebereich geleitet, der die entsprechende Modellreihe als Filterwert vorauswählt (Siehe Details 5. Analyse).



Beim Klick auf das Suchen Symbol wirst du direkt in den Suchbereich geleitet, der die entsprechende Modellreihe als Filterwert vorauswählt (Siehe Details 3. Suchen).




2.4 Zuletzt von dir geparkt



Sehe dein zuletzt geparktes Inserat. Bei Auswahl auf den Button “Mein Parkplatz” erhältst du eine Ergebnisliste mit all deinen geparkten Inseraten. Die Beschreibung zum Parkplatz findest du unter Tutorial 10. “Parkplatz”.

2.5 Deine letzte Suche

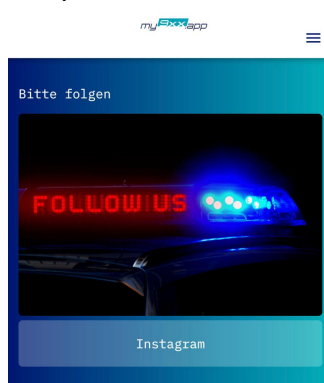


Klicke auf das Bild, um dir direkt ein Inserat aus der vorigen Ergebnisliste anzuzeigen. Klicke auf “Suche wiederholen”, wenn die Suchanfrage mit deinen Kriterien der letzten Suche erneut ausgeführt werden soll.


2.5 Flexible Container

Um das Dashboard lebendig zu halten, haben wir wechselnde “Container”.


Beispiele:




Klicke auf das Bild oder auf den “Instagram” Button und bleibe auch in den sozialen Medien auf dem Laufenden. Folge uns auf dem my9xx.app Instagram Kanal. Neben den App-Funktionen posten wir immer wieder spannendes auf dem my9xx.app Kanal <https://instagram.com/my9xx.app>



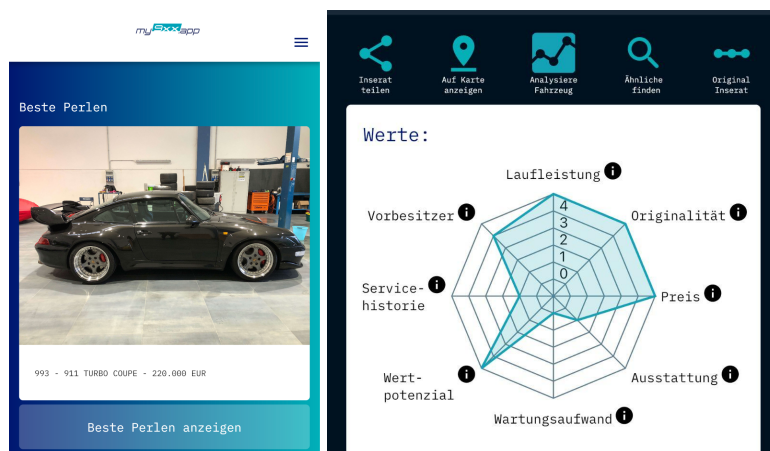
Klicke auf das Bild, um direkt zum angezeigten Inserat zu gelangen. Klicke auf den Button "Oldtimer anzeigen", um die Ergebnisliste angezeigt zu bekommen, für Inserate dessen Erstzulassung zum Stand heutiger Tag ≥ 30 Jahre betragen.



Klicke auf das Bild, um mehr Informationen und weiterführende Links zur "Porsche Approved Garantie" des Herstellers zu erhalten. Klicke auf den Button "911 mit Porsche Garantie", um eine Ergebnisliste mit Inseraten angezeigt zu bekommen, die bereits Porsche Approved ausgewiesen sind oder dafür qualifiziert sind.



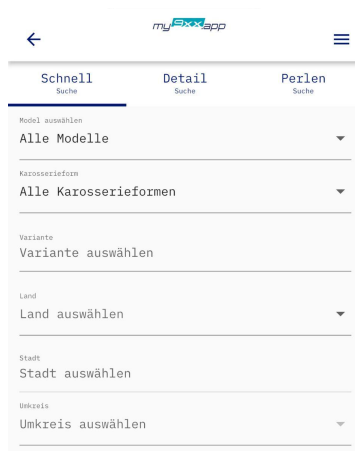
Klicke auf das Bild, um direkt zum angezeigten Inserat zu gelangen. Klicke auf den Button "Sondereditionen anzeigen", um die Ergebnisliste angezeigt zu bekommen, für Inserate dessen Modellvariante eine limitierte Anzahl an gebauten Fahrzeugen aufweisen.



Klicke auf das Bild, um direkt zum angezeigten Inserat zu gelangen. Klicke auf den Button "Beste Perlen anzeigen", um die Ergebnisliste angezeigt zu bekommen, für Online-Inserate dessen my9xx.app Spyder-Chart Bewertung mindestens die folgenden Werte bekommen hat: Laufleistung 4, Fahrzeugpreis 4

3 Suche

3.1 Schnellsuche



3.1.1 Modell auswählen

wähle zwischen den acht 911 Generationen: Ur/F-Modell, G-Modell, 964, 993, 996, 997, 991, 992.

Alle Modelle

911 Ur/F-Modell

911 G-Modell

964

993

996

997

991

992

3.1.2 Karosserieform

wähle aus vier verschiedenen Karosserieformen: Coupe, Targa, Convertible oder Track. Hier sind die Karosserieformen in englischer Sprache z.B. Convertible steht für Cabriolet.

Alle Karosserieformen

Track

Coupe

Targa

Convertible

3.1.3 Variante

wähle aus insgesamt >3300 my9xx.app Porsche 911 Varianten aus. Die oben gesetzten Filter reagieren case-sensitiv und schränken die angezeigten Varianten bereits für deine Übersichtlichkeit ein.

Variante

Variante auswählen

Deine letzten Varianten

911 'SPORT CLASSIC'

Varianten

911 'SPORT CLASSIC'

911 CARRERA 4 COUPE

Hinweis:

Die Zuordnung zur exakten Fahrzeugvariante erfolgt vollautomatisiert anhand vordefinierter Kriterien, wir geben täglich unser Bestes, um die Rate von fehlerhaft zugeordneten Varianten auf ein Minimum zu reduzieren. Das bedeutet, dass wir stichprobenartig diese Zuordnungen überprüfen. Wenn wir Fehler erkennen, werden diese manuell von unserem my9xx.app Mechanikerteam korrigiert.

Tipp: Hilf uns dabei und melde uns fehlerhafte Zuordnungen per Button "Anzeige melden" (siehe 5.8 Anzeige melden).

3.1.4 Land

Wähle optional eines aus acht Ländern aus, aus dem die Inserate angezeigt werden sollen. Wenn du keine Auswahl trifft, beinhalten die Ergebnislisten Inserate aus allen acht Ländern.

Austria

Germany

Belgium

France

Spain

Italy

Netherlands

Luxembourg

3.1.5 Stadt

Wenn du zuvor ein Land ausgewählt hast, kannst du deine Suche optional auf eine spezielle Stadt oder Postleitzahl weiter einschränken.

Wenn du keine Auswahl trifft, beinhalten die Ergebnislisten Inserate aus allen Städten.

Stadt

Stadt auswählen

Aach, 78267
Germany

Aachen, 52068
Germany

Aalen, 73434
Germany

Aarbergen, 65326
Germany

3.1.6 Umkreis

Wenn du zuvor eine Stadt oder eine Postleitzahl ausgewählt hast, kannst du optional einen Umkreis um den gesetzten Punkt auswählen. Wenn du keine Auswahl trifft, beinhalten die Ergebnislisten ausschließlich Inserate des zuvor ausgewählten Standorts (z.B. Postleitzahl der Stadt).

+/- 10km

+/- 50km

+/- 100km

Tipp:

Es lohnt sich eine Suche in einem weiteren Umkreis +100km, Eingrenzungen sind später einfach möglich.

3.1.7 Erstzulassung




Die Erstzulassung wird bereits durch die zuvor gesetzten Filterkriterien eingegrenzt (case-sensitiv), die weitere Eingrenzung der Erstzulassung ist optional per Schieberegler für den Anfangs- und Endwert möglich.

Tipp zum Handling der Schieberegler:

Falls du Schwierigkeiten hast, den Datenpunkt der Schieberegler zu greifen, markiere den Endpunkt des Balkens und halte diesen mit dem Finger auf deinem Mobiltelefon für >2 Sekunde, bis sich der Balken bewegen lässt.

3.1.8 Preis in TEuro



Die zuvor gewählten Filter schränken die Ergebnisse der Suchbalken bereits ein (case-sensitiv), eine weitere Einschränkung der Inseratepreise ist optional möglich, indem die Schieberegler genutzt werden.

Hinweis zur Interpretation des Inseratspreises::

Der Preis bezieht sich auf den aktuell gültigen Inseratspreise als Konsumentenpreise inklusive Steuern (MwSt) aus der my9xx.app Datenbank. Falls Käufer aus einem anderen Land als der Verkäufer kommen und das Fahrzeug ggfs. importieren bzw. exportieren, kann sich der tatsächliche Angebotspreis ändern.

Diese Inseratspreise kommen aus externen Datensätzen, die durch potenzielle Anbieter in Eigenregie in den Quell-Inseraten auf anderen Plattformen und dort im Original gepflegt werden. Eine Gewähr oder Haftung für die Richtigkeit dieser Datensätze können wir seitens my9xx.app nicht übernehmen, da es sich um externe Datensätze außerhalb unseres Einflussbereichs handelt. Wir raten euch daher dringend, diese Angebotspreise als Preisindikation zu interpretieren. Der wahre und letztlich gültige Verkaufspreis in der Realität ist weder öffentlich zugänglich bzw. obliegt in der täglichen Praxis der Vertraulichkeit zwischen dem Käufer und dem Verkäufer. Hier gelangen die automatisierten Wege der my9xx.app Datenbeschaffung, -aufbereitung, sowie -analyse an ihre natürlichen Grenzen.

3.1.9 Nur verfügbare Fahrzeuge

☐ Nur verfügbare Fahrzeuge?

Falls der Haken gesetzt ist (Standard), so zeigt die Ergebnisliste ausschließlich Online-Inserate an. Wenn der Haken nicht gesetzt wird, werden sowohl Online- als auch Offline-Inserate angezeigt. Die On-/Offline Filter können auch bei der späteren Ergebnisliste an- und abgewählt werden.

3.1.10 Porsche Approved

☐ Porsche approved?

Falls der Haken gesetzt wird, werden nur Inserate angezeigt, die bereits Porsche Approved ausgewiesen sind oder dafür qualifiziert sind.

Hinweis:

Wir lesen aus den Inseratstexten dieses Merkmal automatisiert aus. Dabei kann es in Einzelfällen zu Missinterpretation der Texte komme, insbesondere bei Negativformulierungen wie z.B. "Keine Porsche Approved Garantie". Im anderen Fall könnten Rechtschreibfehler im Inseratstext der Quelle zur fehlerhaften Interpretation führen, die das Porsche Approved Merkmal in dem Inserat nicht erkennen.

Bitte les in jedem Falle den Inseratstext aufmerksam durch.

3.2 Detailsuche

wie 3.1 mit zusätzlichen Suchfunktionen wie folgt

3.2.1 Anbietertyp

Private

Dealer

Hinweis:

Der Anbietertyp ist eine wichtige Indikation bei den Inseraten, die u.a. die Gewährleistungsverpflichtungen betreffen und sich deutlich unterscheiden können (Privatkauf vs. Gewerbetreibende).

3.2.2 Anbieter auswählen

Anbieter

Anbieter auswählen

Boxer Motor & klassische Automobile GmbH

UR - Automobile

Du kannst auch konkrete Fahrzeughändler für deine Suche auswählen und eingrenzen. Diese Funktion ist ausschließlich für gewerbliche Händler (Dealer) verfügbar, die sich als solche in den Quell-Inseraten ausweisen.

Hinweis: Aufgrund von Datenschutz und sonstigen rechtlichen Einschränkungen (DSGVO) sind diese Auswertungen nur für gewerbliche Händler (Dealer) verfügbar.

Tipp: Da unsere Filter voneinander abhängig reagieren (case-sensitiv), bitte überprüfe die Filterwerte und setze die zuvor eingegrenzten Filterwerte ggfs. zurück (Button: "Zurücksetzen"), um korrekte Ergebnisse angezeigt zu bekommen.

3.2.3 Leistung (PS)

Leistung (PS)



Du kannst die Ergebnisliste nach Motorleistung eingrenzen, indem du den Anfangspunkt und Endpunkt des Schiebereglers veränderst. Auch dieser Filter ist case-sensitiv, d.h. solltest du zuvor bereits andere Filterwerte eingeschränkt haben, werden die verbleibenden Ergebniswerte im Schiebebalken berücksichtigt.

Tipp zum Handling:

Falls du Schwierigkeiten hast, den Datenpunkt der Schiebebalken zu greifen, markiere den Endpunkt des Balkens und halte diesen mit dem Finger auf deinem Mobiltelefon für >2 Sekunden, bis sich der Balken bewegen lässt. Wenn die statistischen Anfangs- und Endwerte des Filters sehr nah beieinander liegen, brech dir keinen ab und verzichte an diesem Punkt auf diese Filterwerte.

3.2.3 Laufleistung (Tkm)

Laufleistung in km



Du kannst die Ergebnisliste nach Laufleistung eingrenzen, indem du den Anfangspunkt und Endpunkt des Schiebereglers veränderst. Dieser Filter ist case-sensitiv, d.h. solltest du zuvor bereits andere Filterwerte eingeschränkt haben, werden die verbleibenden Ergebniswerte im Schiebebalken berücksichtigt.

Tipp zum Handling:

Falls du Schwierigkeiten hast, den Datenpunkt der Schiebebalken zu greifen, markiere den Endpunkt des Balkens und halte diesen mit dem Finger auf deinem Mobiltelefon für >2 Sekunden, bis sich der Balken bewegen lässt. Wenn die statistischen Anfangs- und Endwerte des Filters sehr nah beieinander liegen, brech dir keinen ab und verzichte an diesem Punkt auf diese Filterwerte.

3.2.4 Antriebsart

Antriebsart

☐ 4WD ☐ Rear ☒ Alle

Wähle zwischen Allrad (4WD), Hecktrieb (Rear) oder beides und schränke die Ergebnisliste auf diese Filterkriterien ein. Dieser Filter ist case-sensitiv, d.h. solltest du zuvor bereits andere Filterwerte eingeschränkt haben, werden die verbleibenden Ergebniswerte im Schieberegler berücksichtigt.

Hinweis: Bedenke, nicht alle Quell-Inserate werden mit der gewünschten hohen Qualität eingepflegt. Wenn du diesen Filter verwendest, sei dir im Klaren, dass die Inserate nicht angezeigt werden könnten, die das gewünschte Merkmal im Quell-Inserat nicht gepflegt haben.

3.2.5 Getriebeart

Wähle zwischen manuellen (Manual), automatischen (Automatic), halbautomatischen (Semi-automatic) Getriebe oder allen Optionen.

Getriebeart

☐ Manual ☐ Automatic ☐ Semi-automatic

☒ Alle

Hinweis: Bedenke, nicht alle Quell-Inserate werden mit der gewünschten hohen Qualität eingepflegt. Wenn du diesen Filter verwendest, sei dir im Klaren, dass die Inserate nicht angezeigt werden könnten, die das gewünschte Merkmal im Quell-Inserat fälschlicherweise (oder nicht) gepflegt haben.

3.2.6 Ausstattungsmerkmale

Hinweis: Bedenke, nicht alle Quell-Inserate werden mit der gewünschten hohen Qualität eingepflegt. Wenn du diesen Filter verwendest, sei dir im Klaren, dass die Inserate nicht angezeigt werden könnten, die das gewünschte Merkmal im Quell-Inserat fälschlicherweise (oder nicht) gepflegt haben.

3.2.6.1 Safety (17 Merkmale)

Ausstattungsmerkmale

Safety

☐ ABS ☐ Adaptive Headlights ☒ Alarm System

☐ Blindspot Monitor ☐ Central Doorlock

☐ Driver Drowsiness Detection ☐ Driverside Airbag

☐ ESP ☐ Foglights ☐ Head Airbag

☐ Lane Departure Warning System

☒ LED Headlights ☐ Power Steering ☐ Side Airbag

☐ Traction Control ☒ Traffic Sign Recognition

☐ Xenon Headlights

Wähle diejenigen Merkmale aus, die in den Inseraten der Ergebnisliste vorkommen sollen.

3.2.6.2 Comfort (26 Merkmale)

Comfort

☒ Adaptive Cruise Control ☒ Adjustable Seats

☐ Air Conditioning ☐ Armrest ☐ Climate Control

☐ Cruise Control ☒ Electrical Side Mirrors

☐ Electrically Heated Windshield ☐ Heads Up Display

☒ Heated Steering Wheel

☐ Leather Steering Wheel ☐ Light Sensor

☐ Massage Seats ☐ Multi Function Steering Wheel

☐ Navigation System ☐ Panorama Roof

☐ Park Distance Control

☐ Parking Assist System Camera

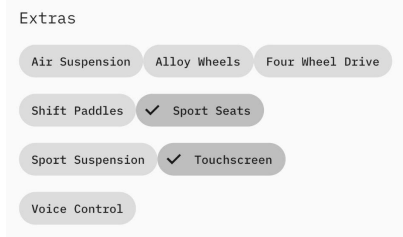
☐ Parking Assist System Sensors Front

☐ Power Windows ☒ Rain Sensor ☐ Seat Heating

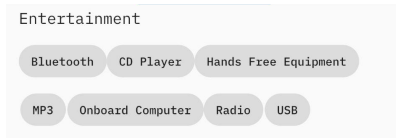
☐ Seat Ventilation ☐ Start Stop System

☒ Sunroof

3.2.6.3 Extras (8 Merkmale)



3.2.6.4 Entertainment (7 Merkmale)



3.2.6.5 Optische Spezifika (15 Merkmale)

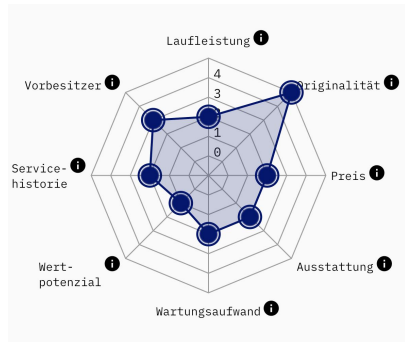


Hinweis:

Die Außenfarbe wird gepflegt von den Anbietern. Im Falle von farblichen Veränderungen kann die my9xx.app nicht sichergestellt werden, dass die angezeigte Farbe der tatsächlichen Originalfarbe des Fahrzeugs entspricht. Aufgrund der deutlich geringen Datenqualität der Interieurfarben wird auf eine Filterung zum aktuellen Zeitpunkt verzichtet.

3.3 Perlensuche

wie 3.1 mit zusätzlichen Suchfunktionen wie folgt



Schiebe die Datenpunkte auf den Merkmalen, die dir besonders wichtig sind.

Bedeutung: Je weiter außen der Datenpunkt sich befindet, desto positiver die Ausprägung des Merkmals. Je größer der Spyder-Chart, desto positiver die Bewertung für diesen Datensatz.

Die Auswahl gibt den Wert an, den die Inserate in der Ergebnisliste mindestens haben sollen oder sogar besser.

Hinweis:

Anhand 8 Kriterien werden die Inserate bei my9xx.app zum Zeitpunkt der Aufnahme in die Datenbank bewertet und in einem Spyder-Chart (Scorecard) dargestellt. Dies soll dem Nutzer auf einen Blick die Bewertung ermöglichen, insbesondere die besonders ausgeprägten Eigenschaften deutlich machen.

Tipp:

Falls du Schwierigkeiten hast, den Datenpunkt zu greifen, markiere den Datenpunkt im Spyder-Chart und halte diesen mit dem Finger auf deinem Mobiltelefon für >2 Sekunden, bis sich der Punkt bewegen lässt.

Klicke "i" neben dem entsprechenden Merkmal, um weitere Informationen zur Beschreibung und Interpretation dieser Merkmale zu erhalten.

3.3.1 Laufleistung

Kilometerstand im Vergleich zu anderen Fahrzeugen dieser Variante:

- 0 = außergewöhnlich hoch
- 1 = sehr hoch
- 2 = hoch
- 3 = durchschnittlich
- 4 = gering
- 5 = sehr gering

Hinweis: Hier wird das Inserat bewertet bezogen auf die Laufleistung dieses Inserats im Vergleich zum Markt-Median dieser Variante zum Zeitpunkt der Aufnahme in die Datenbank.

3.3.2 Originalität

Originalität:

- 0 = keine
- 1 = sehr gering
- 2 = gering
- 3 = durchschnittlich
- 4 = hoch
- 5 = sehr hoch

Hinweis: Hier werden typische Begriffe ausgelesen (z.B. *Tuning*), die auf die Originalität des Fahrzeugs schließen

3.3.3 Preis

Fahrzeugpreis im Vergleich zu anderen Fahrzeugen dieser Variante:

- 0 = erhöht
- 1 = durchschnittlich
- 2 = leicht unterhalb des Marktes
- 3 = unterhalb des Marktes
- 4 = deutlich unterhalb des Marktes
- 5 = außergewöhnlich gering

Hinweis: Inseratpreis im Vergleich zum Markt-Median zum Zeitpunkt der Aufnahme des Inserats.

3.3.4 Ausstattung

Ausstattungsmerkmale

- 0 = sehr gering
- 1 = gering
- 2 = durchschnittlich
- 3 = gut
- 4 = sehr gut
- 5 = Vollausstattung

Hinweis: Anzahl angegebener Ausstattungsmerkmale im Vergleich zum Markt-Median.

3.3.5 Wartungsaufwand

Wartungsaufwand

- 0 = sehr hoch
- 1 = hoch
- 2 = erhöht
- 3 = neutral
- 4 = gering
- 5 = sehr gering

Hinweis: Diese Bewertung der my9xx.app bezieht sich auf die gesamte 911-Modellgeneration.

3.3.6 Wertpotenzial

Wertpotenzial

- 0 = sehr gering
- 1 = gering
- 2 = neutral
- 3 = erhöht
- 4 = hoch
- 5 = sehr hoch

Hinweis: Diese Einschätzung bezieht sich auf die gesamte Fahrzeuggeneration und weder auf die individuelle Fahrzeugvariante noch das Inserat.

3.3.7 Service-historie

Servicehistorie

- 0 = ungenügend
- 1 = mangelhaft
- 2 = ausreichend
- 3 = befriedigend
- 4 = gut
- 5 = sehr gut

Hinweis: Angaben zum *Scheckheft*, *Porsche Approved* und *letzter Service* haben Einfluss auf dieses my9xx.app Merkmal

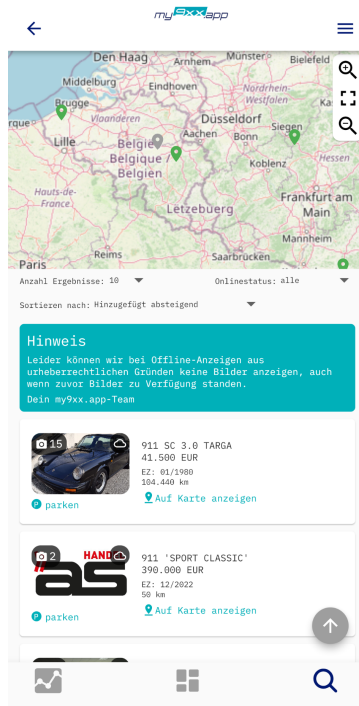
3.3.8 Vorbesitzer

Anzahl der Vorbesitzer:

- 0 = 5 oder mehr
- 1 = 4
- 2 = 3
- 3 = 2
- 4 = 1
- 5 = keine

4 Ergebnisliste und interaktive Karte

Alle Suchergebnisse werden dir als Liste dargestellt und im oberen Bereich auf einer interaktiven Landkarte angezeigt.



4.1 Ergebnisliste

Hier findest du die Inserate gelistet, die auf deine zuvor gefilterten Merkmale zutreffen. Du kannst die Liste nach 3 Kriterien nachsortieren bzw. die Anzeige der Filterergebnisse anpassen: Preis, Laufleistung und Hinzugefügt.

4.1.1 Sortierung nach Anzahl Ergebnisse

Hier kannst du die Anzahl der angezeigten Ergebnisse verändern. Dies ist auch die Anzahl die nachgeladen wird.



Hinweis: Wenn zahlreiche Suchergebnisse auf deine Suche passen, wird die Ansicht auf der Karte durch die zahlreichen Location-Pins sehr unübersichtlich. Grenze dann die Ergebnisliste nach weiteren Kriterien weiter ein.

4.1.2 Sortierung nach Status des Inserats

Wähle aus, welchen Status die angezeigten Inserate aufweisen sollen. Wähle zwischen den 3 Zuständen: online, offline und alle.



Hinweis: Bilder werden nur bei Online-Inseraten angezeigt, sofern diese im Quell-Inserat öffentlich zugänglich sind.

Hinweis

Leider können wir bei Offline-Anzeigen aus urheberrechtlichen Gründen keine Bilder anzeigen, auch wenn zuvor Bilder zu Verfügung standen.

Dein my9xx.app-Team

4.1.3 Sortieren nach Preis, Laufleistung und hinzugefügt

Wähle aus 6 verschiedenen Sortierkriterien aus, wie deine Ergebnisliste angezeigt werden soll

Preis absteigend

Preis aufsteigend

Laufleistung absteigend

Laufleistung aufsteigend

Hinzugefügt absteigend

Hinzugefügt aufsteigend

4.2 Listung von Inseraten

Du erhältst die wesentlichen Informationen zu diesem Inserat: Modellreihe, Modellvariante, Erstzulassung, Laufleistung, der letzte uns bekannte Angebotspreis.



911 CARRERA COUPE 3.4

14.999 EUR

EZ: 12/1998

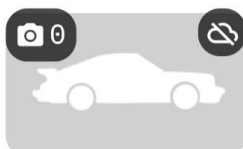
110.000 km

 parken

 [Auf Karte anzeigen](#)

Bei Online-Inseraten werden die Bilder des Quell-Inserats angezeigt, zudem zeigt das Symbol Wolke rechts oben im Foto, ob das Inserat aktuell online (Wolke vollständig) oder offline (Wolke diagonal durchgestrichen) ist. Die Anzahl der verfügbaren Bilder aus dem Quell-Inserat werden bei den Fotos oben links als Ziffern bei Online-Inseraten angezeigt.

Inserat offline



Inserat online



4.3 Inserat parken

Du kannst das Inserat direkt deinem Parkplatz hinzufügen, indem du das graue Symbol “P” bzw “parken” anwählst (mehr Details in 6. Parkplatz).



Wenn du das “geparkt”-Symbol auswählst, kannst du das Inserat wieder ausparken.



Tipp: Wenn du eine lange Ergebnisliste hast und viele Inserate auf deine Suchkriterien passen, kann es sinnvoll sein, in einem ersten Schritt die Liste im Groben durchzuschauen und interessante Fahrzeuge zwischenzuparken. In einem zweiten Schritt kannst du dann die zwischen geparkten Inserate im Detail näher bewerten und anschauen.

4.4. Mein Parkplatz

Deinen Parkplatz erreichst du direkt oben vom Dashboard, über den Container “zuletzt von dir geparkt” oder über das Hamburger-Menü.

4.5 Laden von weiteren Inseraten

Gehe auf das letzte Inserat am unteren Rand der Ergebnisliste und ziehe das letzte Inserat ca. 2 cm nach oben, bis der my9xx.app Ladebutton erscheint.



Um die Anzahl einzustellen, wie viele Inserate nachgeladen werden sollen, siehe auch 4.1.1.

4.6 Inserate auf der Karte anzeigen

Du kannst die geografische Position des gelisteten Inserats der Ergebnisliste auf der obigen Karte anzeigen lassen. Markiere dazu den ausgegrauten Text des Inserats aus der Listung “Auf Karte anzeigen”



Das Inserat wird mit einem blauen Location Pin auf der obigen interaktiven Landkarte markiert.



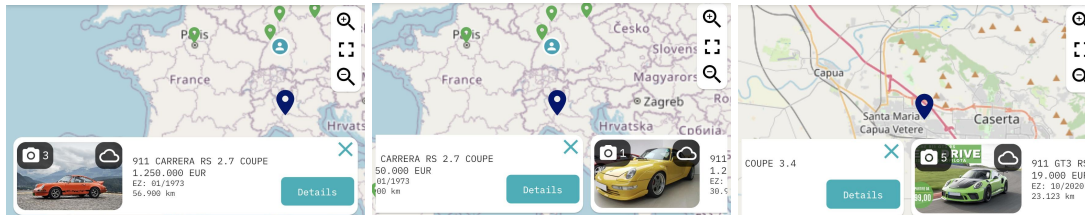
Hinweis: Wir nutzen die angegebene Postleitzahl als Location Pin für die Anzeige der Position des Inserats auf der Landkarte. Daher kann es zu Abweichungen der auf der Karte angezeigten zu der tatsächlichen Kartenposition kommen.

4.7 Interaktive Karte bedienen

Die Ergebnisse aus 4.1 werden auf einer Landkarte als Positionsmarkierung angezeigt.



Du kannst die Location-Pins direkt anwählen, um das entsprechende Inserat mit den Details eingeblendet zu bekommen. Wenn du das Inserat zur Seite schiebst (links oder rechts) werden die Locations-Pins auf der Karte durchgesprungen. du gelangst in die Detailansicht des Inserats, wenn du den blauen "Details" Button auswählst.



4.7.1 Inserate online


Der Location Pin hat die Farbe Grün.



Hinweis: Täglich wird die my9xx.app Datenbank erweitert und aktualisiert. Es kann dazu kommen, dass wir ein Inserat noch online führen, obwohl das Quell-Inserat bereits offline ist. Der Versatz kann im ungünstigen Fall erst nach 24h nachgezogen werden.

4.7.2 Inserate offline

Der Location Pin hat die Farbe Grau.



4.7.3 Kartenansicht vergrößern/verkleinern

Wähle in der Karte rechts oben das quadratische Symbol zum vergrößern der Kartenansicht. Wähle in der Karte rechts oben das Kreuz Symbol zum verkleinern der Kartenansicht.



5 Inserat Detailansicht

In die Detailansicht des Inserats kommst du, indem du das Foto oder den Textbereich des entsprechenden Inserats anwählst.



911 T 2.0 COUPE

12.000 EUR

EZ: 01/1969

500 km

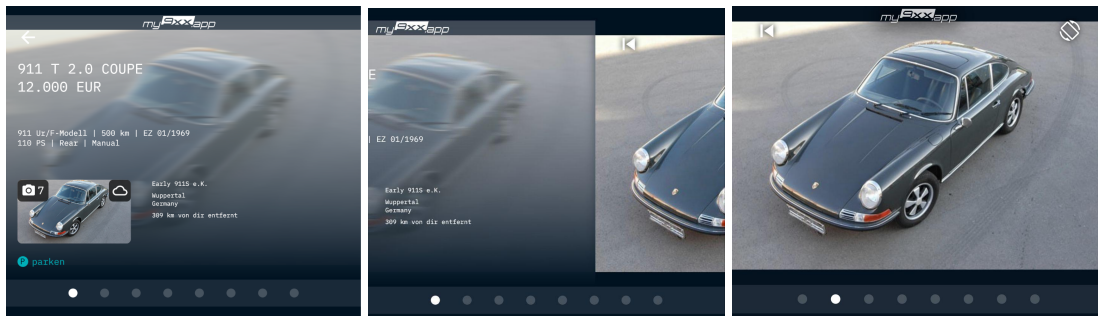
parken

Auf Karte anzeigen

Hinweis:

Die angezeigte Entfernung ist eine geschätzte Distanz auf Basis deines aktuellen Standortes und der im Inserat angegebenen Adressdetails. Dafür muss die Standortfreigabe für die my9xx.app in den Einstellungen deines Smartphones aktiviert sein.

Du bekommst auf dieser Übersicht neben den Fahrzeugdaten auch Informationen zum Anbieter angezeigt



Falls das Inserat durch einen Händler angeboten wird, zeigen wir dir dessen Anschrift. Details von privaten Anbietern werden in der my9xx.app nicht angezeigt.

Bei Online-Inseraten kannst du dir die Bilder anzeigen lassen. Die Anzahl der verfügbaren Bilder findest du oben links im Bild. Du hast die Möglichkeit, durch Wischen nach links die Bilder nacheinander durchzuschauen. Alternativ kannst du auch die weißen Punkte der Bilderliste unterhalb des Fotos auswählen.

Um die Bilder im Querformat deines Mobiltelefons anzuzeigen wähle bitte das "Bildschirm-Drehen-Button" oben rechts. Um zurückzugelangen, wähle erneut den "Bildschirm-Drehen-Button".



Um auf die Ausgangsposition der Detail Inserat Ansicht zu gelangen, wähle den zurück Button oben links




Auch hier kannst du das Inserat parken. Mehr Details findest du unter dem Punkt 4.3 Insert parken.

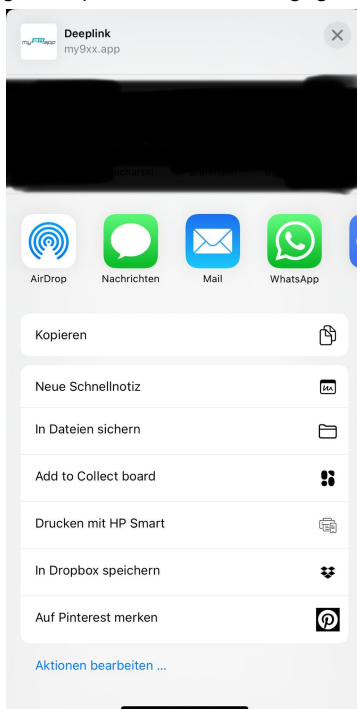
5.1 Aktionsbar im Detail Inserat



5.1.1 Inserat teilen




Hier kannst du Deeplinks des spezifischen Inserats weiterleiten an deine Kontakte. Diese Aktion steuert deine gerätespezifischen und freigegebenen “Teilen-Funktionen” des mobilen Endgerätes an.

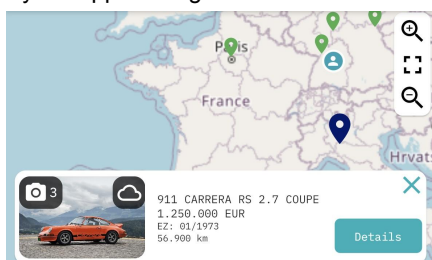


Tipp: Auch wenn der Adressat der Deeplinks die my9xx.app noch nicht auf seinem Endgerät verfügbar hat, so führt ihn dieser Link auf den Downloadbereich je nach Gerät in die iOS- oder Android App Stores.

5.1.2 Auf Karte anzeigen



Beim Anwählen dieser Funktion kannst du dieses spezifische Inserat auf einer interaktiven Karte innerhalb der my9xx.app anzeigen. Mehr Details findest du unter Punkt 4.6 Interaktive Karte.



5.1.3 Analysiere Fahrzeug



Diese Funktion führt dich direkt in den Bereich Inserat-Analyse. Mehr Details findest du unter Punkt 6.3 Inserat Analyse.

5.1.4 Ähnliche finden



Diese Funktion gibt dir eine Ergebnisliste aus, die sich an dem originären Inserat orientiert. Die Variablen Modellreihe/-Variante, Kilometerleistung und Inseratpreis werden mit einer Toleranz in einer neuen Suche ausgeführt.

Tipp: Bei deiner Suche nach Referenzfahrzeugen, insbesondere bei seltenen Modellreihen/-varianten, kann es Sinn machen, neben den Online-Inseraten auch die my9xx.app Datenbasis der Offline-Inserate mit einzubeziehen. Dadurch greifst Du auf den vollständigen Datenbestand für deine Referenz zu.

5.1.5 Original Inserat

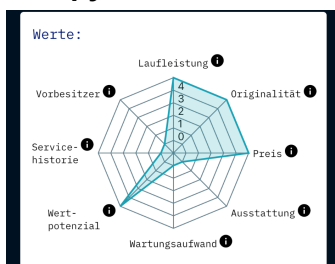


Wenn du insbesondere bei Online-Inseraten an den Kontaktdetails zum Inserat interessiert bist, routen wir dich hier an das Quell-Inserat, um beispielsweise mit konkreten Anbietern in Kontakt zu treten.

Hinweis:

Die my9xx.app ist eine unabhängige Metasuchmaschine für Porsche 911 und kein eigener Marktplatz. Daher routen wir unsere Nutzer auf Quell-Inserate, sobald unser App-Zweck erfüllt ist, d.h. sobald der Nutzer ausreichend Marktüberblick hat und sich konkret um eine Anbahnung einer Transaktion um ein Inserat bemüht. Alle weiteren Schritte rund um die Transaktionsabwicklung obliegen den Marktplätzen.

5.2 Spyder-Chart



Finde hier die my9xx.app Bewertung für das Inserat. Siehe Details zur Bewertung unter 3.3. Perlensuche. Klicke auf das "i", um weitere Details zu erhalten .

Hinweis:

Die Bewertung der my9xx.app erfolgt zu dem ersten Zeitpunkt, an dem das Inserat der Datenbank zugeführt wird. Aktualisierungen insbesondere der Angebotspreise werden in dieser Bewertung der Merkmale nicht aktualisiert.

5.3 Online status

Hier wird das Datum angezeigt, an dem dieses Inserat in unsere my9xx.app Datenbank aufgenommen wurde. Falls das Fahrzeug offline ist, werden diese Information als Zeitraum online von bis angezeigt,

Online-Inserate

Offline-Inserate

Online

15.10.21

Online

10.11.22 - 14.11.22

5.4 Preisänderungen

Hier werden die historischen Inseratepreise der my9xx.app Datenbank angezeigt.

Preisänderungen:

30.12.21: 164.993 EUR

18.01.22: 155.993 EUR

11.02.22: 149.993 EUR

24.03.22: 147.993 EUR

Hinweis: Es kann vorkommen, dass Anbieter Inserate für immer dieselben Fahrzeuge immer wieder einstellen, um diese beispielsweise oben in der Liste der entsprechenden Marktplätze anzuzeigen. Die my9xx.app Datenbank synchronisiert diese Mehrfachnennungen und Dopplungen und blendet diese weitestgehend automatisch aus. Jedoch stößt auch diese automatisierte Erkennungsmethode an ihre Grenzen, so kann es nicht ausgeschlossen werden, dass dieselben Fahrzeuge mehrfach angezeigt werden und die Preishistorie eines Fahrzeugs auf mehrere Inserate verteilt erscheint.

5.5 Aussenfarbe

Die Farbe ist die im Quell-Inserat angegebene Außenfarbe.

Siehe auch Detail 3.2.6.5 Optische Spezifika Außenfarbe



Hinweis: Zumeist geben die Marktplätze diese Felder zur Außenfarbe vor, so dass nur die Grundfarben und nicht die individuelle Nuance bzw. Farb-Namensgebung des Herstellers angezeigt werden.

5.6 Fahrzeugbeschreibung

Hier findest du die originale Detailbeschreibung des Inserats.

Fahrzeugbeschreibung



Porsche 911 T 2.0 Coupe

1969 Porsche 911 T Coupe - buy project! The vehicle has the following individual equipment: 9036 5 speed transmission 9103 light alloy disc wheel 9301 9304 9306 ram protection 9347 9348 9350 9431 antenna 9463 The project is sold without guarantee and warranty and not ready to drive as a body as seen in the body pictures the first picture is only used to illustrate how the finished 911 could look. Please understand that viewing is only possible by appointment. We have a fleet of over 400 vehicles. Errors and changes excepted. Continue reading

Übersetzen

Hier zeigen wir dir den originalen Beschreibungstext aus dem Quell-Inserat. Da wir auch Datensätze außerhalb Deutschlands berücksichtigen, können die Fahrzeugbeschreibungen Texte in einer Fremdsprache enthalten.

Tipp: Nutze den "Übersetzen" Button unterhalb des Textes, um die Fahrzeugbeschreibung in die aktuell gewählte Sprache der my9xx.app zu übersetzen.

Hinweis: Es gibt einige Textformate, die nicht automatisiert in my9xx.app übersetzt werden können. Für diesen Ausnahmefall haben wir oben rechts neben den Text eine Kopierfunktion eingebaut, mit der du auf Knopfdruck den Text im aktuellen Format kopieren kannst, um ggfs. außerhalb der my9xx.app zu übersetzen.



5.7 Anbieterinformation

Hier findest du die Kontaktdetails aus dem originalen Inserat.

Anbieterinformation:

Early 911S e.K.
Wuppertal
Germany



Route planen

Tipp: Mit dem Button "Route planen" wirst du ein Kartenservice deines mobilen Endgerätes weitergeleitet und kannst dir eine Route zur hinterlegten Adresse des Inserats anzeigen lassen.

Hinweis: Aus rechtlichen Gründen haben wir von my9xx.app für Privatanbieter lediglich die Postleitzahl des Inserats, um die Entfernung zwischen deinem Standort und dem des Inserats zu messen. Daher kann die angezeigte Adresse auf der my9xx.app Karte bzw. eines externen Kartendienstes von dem tatsächlichen Standort des Inserats abweichen.

Du kannst die Daten zur Zieladresse auch manuell kopieren.



5.8 Anzeige melden

Bitte hilf uns von my9xx.app, unsere Datenbank sauber zu halten. Nutze den Button "Anzeige melden" um uns falsche Zuordnungen zu Modellreihe/-variante oder anderweitige Fehler mitzuteilen.

Sand im Getriebe?

Wir geben ständig Gas für Dich und polieren unsere Daten so gut es geht. Manchmal passiert es dennoch, dass Fahrzeuge falsch zugeordnet sind oder etwas anderes nicht zu hundert Prozent stimmt. Sollte dir etwas auffallen, kannst du uns die Anzeige melden und wir prüfen den Eintrag.

Anzeige melden



← my9xxapp ≡

Anzeige melden

Mit der Anzeige stimmt etwas nicht?
Falsche Karosserieform oder Modellzuordnung?
Hier kannst du uns melden falls dir
Unstimmigkeiten aufgefallen sind.

Grund für die Meldung:

das ist ein 991 GT3 Touring, 2018, 500 PS

Absenden

Abbrechen

Hinweis: Du kannst dazu beitragen, die Datenqualität der my9x.app immer weiter zu verbessern, indem du uns Anzeigen mit fehlerhaften Informationen meldest.

6. Analysen

Die Analysecharts sind eine eigene Entwicklung der my9xx.app und sollen es dir ermöglichen, die Inserate und Modellreihen/-varianten zu bewerten. Es soll dir eine Möglichkeit geben Stück für Stück von groben ins feine deine Modellreihe/-variante zu finden. Der Analysebereich untergliedert sich in 3 Teilbereiche: Budget, Modellreihe/-variante und Inserat.

Budget
Analyse

Model
Analyse

Inserat
Analyse

Hinweis:

Auch wenn die Graphen auf den ersten Blick sehr komplex wirken, ist das Prinzip einfach gehalten. Die Überschriften der Graphen sollen Orientierung geben, was sich hinter den Kurven und Linien verbirgt.

6.1 Budgetanalyse

Diese Analyse dient solchen Nutzern, die Inserate bezogen auf eine maximale Obergrenze der Angebotspreise zu betrachten (Geldbudget), als Output bekommt der Nutzer potenzielle Modellreihen/-varianten die sich innerhalb des zuvor limitierten Budgets befinden.

Budget
Analyse

Hinweis: Anhand dieser Indikation, was im Budget drin ist, kann der Nutzer seine Vorselektierung vornehmen, welche Modellreihen/-Varianten in den nächsten Schritten in die nähere Auswahl gezogen werden können (in Bezug auf die Budgetfrage).

6.1.1 Meine Analysekriterien

Als Standardkriterien haben wir von my9xx.app folgende Kriterien als Balken bzw. Schieberegler für minimum und maximalwerte programmiert: Preis in tausend Euro, Erstzulassung und Laufleistung

Hinweis: Der Maximalwert bei Preis und Laufleistung ist von uns auf Infinity(Unendlich) eingestellt, d.h. dass jeweils die Maximalwerte aus der my9xx.app Datenbank herangezogen werden. Nutze die Schieberegler und begrenze deine persönlichen Maximalwerte.

Budget Analyse Model Analyse Inserat Analyse

Meine Analysekriterien

Preis in TEuro

0 k 0 k ∞

Erstzulassung

1965 1965 heute

Laufleistung in km

0 k 0 k ∞

Weitere Merkmale +

Analyse ↑

6.1.2 weitere Merkmale

Budget Analyse Model Analyse Inserat Analyse

Weitere Merkmale +

Land
Land auswählen

Stadt
Stadt auswählen

Umkreis
Umkreis

Anbietertyp
Anbietertyp auswählen

Zurücksetzen

Nutze diese Kriterien, um deine Analyse weiter einzugrenzen. Die Filterkriterien sind voneinander abhängig (case-sensitiv) und aktualisieren die Minimal- und Maximalwerte der zuvor eingegrenzten Filterwerte.

6.1.2.1 Land auswählen

wähle 1 aus 8 Ländern aus.

Austria

Germany

Belgium

France

Spain

Italy

Netherlands

Luxembourg

Hinweis: Eine Mehrfachauswahl ist hier nicht möglich, da die nachfolgenden Ergebniswerte z.B. Städte und Umkreis beziehen sich auf das zuvor eingestellte Land.

6.1.2.2 Stadt auswählen

Wähle eine Stadt nach deren Namen oder Postleitzahl aus und schränke das Dropdown Feld solange ein, bis der entsprechende gewünschte Wert angezeigt wird.

Stadt auswählen

Aach

Aach

Aachen

Aalen

Aarbergen

ich die ja

q w e r t z u i o p ü

a s d f g h j k l ö ä

↩ y x c v b n m ↵

123 😊 Leerzeichen Fertig

Tipp: nenne die nächstgelegene größere Stadt und nutze die Umkreissuche, um mehr Inserate in der Analyse zu berücksichtigen.

6.1.2.3 Umkreis festlegen

Nutze die Umkreissuche, um ausreichend geeignete Inserate aus der gewählten Stadt in die Analyse einzubeziehen.

+/- 10km
+/- 50km
+/- 100km

6.1.2.4 Anbietertyp wählen

Nutze die Einschränkung um diese Einschränkung, um in der Analyse relevante Inserate von Händlern und/oder Privaten Anbietern zu erhalten

Private
Dealer

6.1.2.5 Anbieter auswählen

Diese Auswahl ist ein my9xx.app Kriterium und grenzt die Analyse auf Inserate spezifischer Händler ein. Diese Auswahl ist case-sensitiv und ist abhängig von den zuvor eingeschränkten Filterkriterien Land, Stadt und Umkreis.

Hinweis:

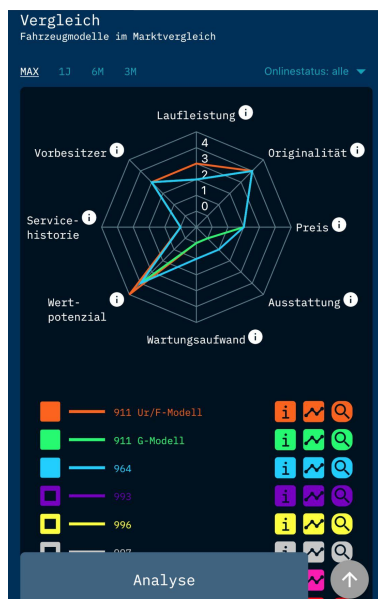
Diese Auswahl funktioniert nur für gewerbliche Anbieter (*Dealer*).

Tipp:

Solltest du nach einem speziellen Händler suchen, grenze das Land ein und suche dann nach Schlagworten im Händlernamen. In einigen Fällen ist aufgrund von zahlreichen Inseraten die Schreibweise uneinheitlich bzw. wird ein Händler unter verschiedenen Händlernamen mehrfach gelistet.

6.1.3 Vergleich

Als erstes Ergebnis werden die Modellreihen/-varianten in einem Spyder-Chart zum Vergleich angezeigt, die nach den zuvor festgelegten Filterwerten (Preis, Laufleistung, Erstzulassung) in Betracht kommen. Die farbigen Linien im Spyder-Chart können einzeln ausgeblendet werden, indem die Farben in der Listung einzeln abgewählt werden.



Hinweis:

Es macht Sinn, die nicht in Frage kommenden Modelle nacheinander auszublenden, z.B. nach der persönlichen Präferenz. Es bleiben die relevanten Modellreihen/-varianten stehen. Die einzelnen Ausprägungen der Spyder-Chart-Kriterien vermitteln so auf einen Blick die Stärken und Schwächen der einzelnen Modellreihen/-Varianten, die du im folgenden weiter verfeinern kannst.

Tipp: rechts neben der Legende findest du 3 Buttons: Information, Analyse und Suche.



Bei auswählen des "i" bekommst du die Information über das Modell angezeigt, bei Analyse wirst du in die Modellanalyse weitergeleitet und bei Suche (Lupe) wird eine Suche nach deinen voreingestellten Kriterien ausgeführt und du erhältst eine Ergebnisliste, die du weiter bearbeiten und detaillieren kannst.

Du kannst die Analyse noch weiter verfeinern, indem du die Zeitachse deiner Betrachtung weiter einschränkst. Die Möglichkeiten den Betrachtungszeitraum für die Inserate einzuschränken sind MAX(gesamter Zeitraum), 1 Jahr, 6 Monate und 3 Monate.

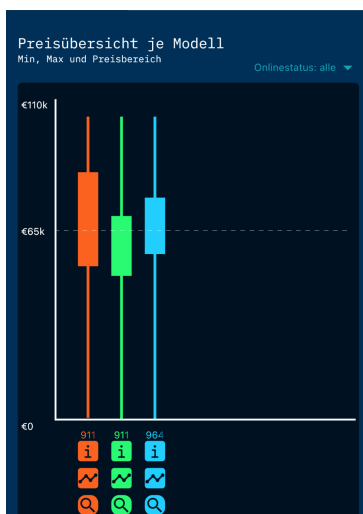


Auch die Verfeinerung nach dem Inserate-Status kann die Suche weiter verfeinern. Zur Auswahl kannst Du anwählen: online, offline und alle.



6.1.4 Preisübersicht je Modell

Hier siehst du eine Kerzengrafik die deine zuvor eingblendeten Modellreihen/varianten in einer Reihe zeigen. Du erkennst je Modellreihe/-variante die Minimum- und Maximalwerte der Inseratspreise gemäß der Filterwerte. Man sieht die Preisbereiche der Inserate und die durchschnittswerte der einzelnen Kerzen.



Tipp: unterhalb der Kerzen als Beschriftung der X-achse findest du 3 Buttons: Information, Analyse und Suche.



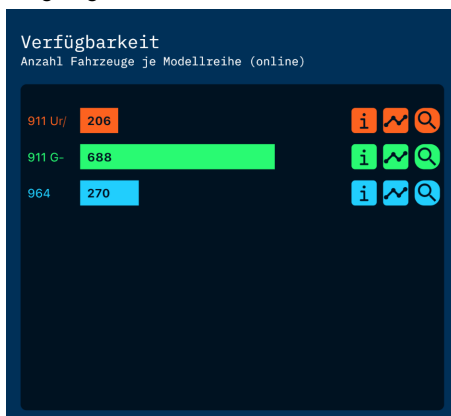
Bei auswählen des “i” bekommst du die Information über das Modell angezeigt, bei Analyse wirst du in die Modellanalyse weitergeleitet und bei Suche (Lupe) wird eine Suche nach deinen voreingestellten Kriterien ausgeführt und du erhältst eine Ergebnisliste, die du weiter bearbeiten und detaillieren kannst.

Auch die Verfeinerung nach dem Inserate-Status kann die Suche weiter verfeinern. Zur Auswahl kannst du anwählen: online, offline und alle.



6.1.5 Verfügbarkeit der Inserate

Diese Information zeigt dir die aktuelle Anzahl an verfügbaren Inseraten online bezogen auf die einzelnen zuvor festgelegten Modellreihen/-varianten an.



Tipp: rechts neben der Legende findest du 3 Buttons: Information, Analyse und Suche.



Bei auswählen des “i” bekommst du die Information über das Modell angezeigt, bei Analyse wirst du in die Modellanalyse weitergeleitet und bei Suche (Lupe) wird eine Suche nach deinen voreingestellten Kriterien ausgeführt und du erhältst eine Ergebnisliste, die du weiter bearbeiten und detaillieren kannst.

6.1.6 Meine Analysekriterien

Im unteren Bereich findest die die zuvor eingeschränkten Filterkriterien, um deine Suche und deine bisher gesammelten Erkenntnisse weiter in den Filterkriterien zu verfeinern. Siehe Detail in 6.1.1.

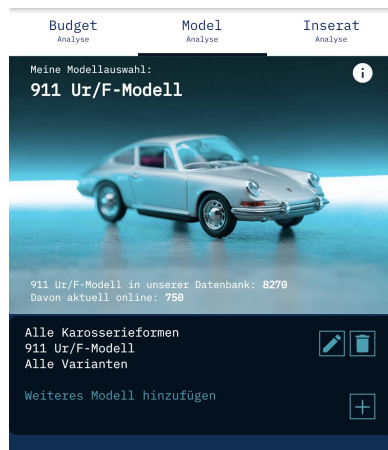
6.2 Modellanalyse

Die Modellreihenanalyse hilft dir, deine Modellvariante innerhalb einer Modellreihe herauszufinden. Du hast dich beispielsweise schon für eine Modellgeneration entschieden, hast dich jedoch noch nicht für eine Karosserieform und / oder Variante entschieden. Oder du hast eine Karosserieform und möchtest diese in unterschiedlichen Modellreihen miteinander vergleichen. Oder du hast gar verschiedene Wunsch-Modellvarianten, die du miteinander vergleichen möchtest.

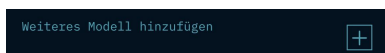
6.2.1 Meine Modellauswahl

Hier bekommst du dein gewähltes Modell angezeigt, analog der Modellübersicht auf dem Dashboard. Je nach Modellauswahl wechselt das eingeblendete Bild.

Hinweis: In der my9xx.app zeigen wir dir nur die Coupe-Version als Bild an, obwohl die Varianten und Karosserieformen selbstverständlich auch andere Formen aufweisen.



Du kannst bis zu 3 verschiedene Modelle in dieser Auswahl miteinander vergleichen. Dazu wähle das “+” am rechten Rand, um die Modelle zur Auswahl hinzuzufügen.



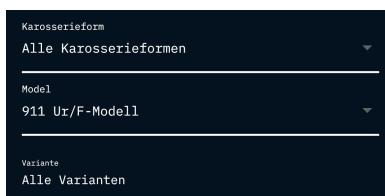
Du kannst die Varianten auch wieder entfernen wenn du das Symbol “Papierkorb” auswählst am rechten Rand der Modellreihe, die du entfernen möchtest




Für die weitere Detaillierung der Modellreihe wähle den Stift.



Du kannst die Modellreihe/-variante verfeinern für: Karosserieform, Modellreihe und Variante

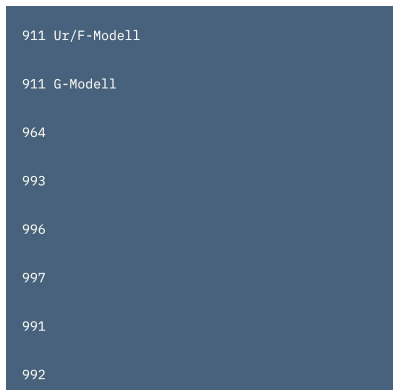


6.2.1.1 Karosserieform auswählen



Hinweis: Dieser Filter wirkt sich case-sensitiv auf die Folge Filter aus.

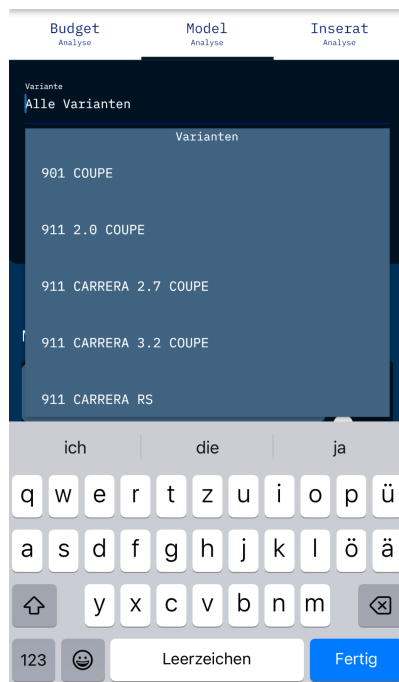
6.2.1.2 Modellreihe auswählen



Hinweis: Dieser Filter wirkt sich case-sensitiv auf die Folge Filter aus.

6.2.1.3 Variante auswählen

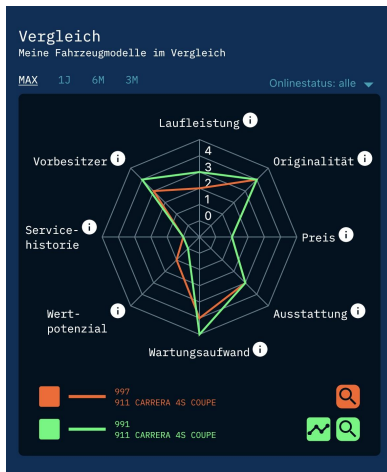
Die zuvor eingeschränkten Filterkriterien schränken die Ergebnisliste als Drop-Down entsprechend ein, sodass du nur noch die relevanten Varianten angezeigt bekommst.



Tipp: du kannst Stichworte deiner Wunschvariante in das Suchfeld eingeben, um die Varianten einzuschränken z.B. Turbo, 4S, GTS, etc.

6.2.2 Vergleich der Modellreihen/-varianten

Die zuvor ausgewählten Modelle miteinander Vergleichen mit den Spyder-Chart. Auf einen Blick die Ausprägungen der einzelnen Modellreihen/-varianten anhand der my9xx.app Merkmale erkennen. Die Modelle bekommen eine Farbe und behalten diese zur Wiedererkennung bei.



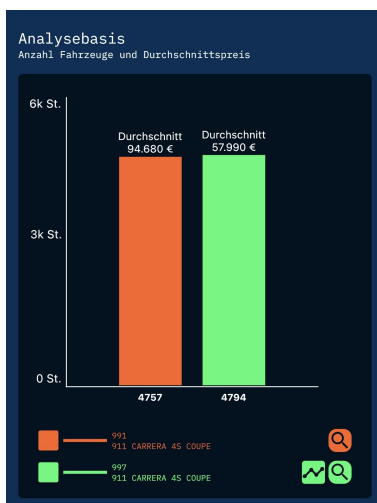
Tipp: Die Legende kann einzeln an/abgewählt werden.



Beim Auswählen des Such-Buttons (Lupe) wird eine Suche nach deinen voreingestellten Kriterien und dieser Modellreihe/-variante ausgeführt und du erhältst eine Ergebnisliste, die du weiter bearbeiten und verfeinern kannst. Betätigst du den Analyse-Button wird eine einzelne neue Modellanalyse begonnen und die Schritte 6.2.1 beginnen von vorne.

6.2.3 Analysebasis

Hier erhältst du die konkreten Fakten, in welcher Anzahl Inserate je gewählter Modellreihe/-Variante in der my9xx.app Datenbank herangezogen werden, die deinen Suchkriterien entspricht (y-Achse). Du erhältst hier auch eine Information zu welchem durchschnittlichen Inseratspreis die Modelle gelistet sind.



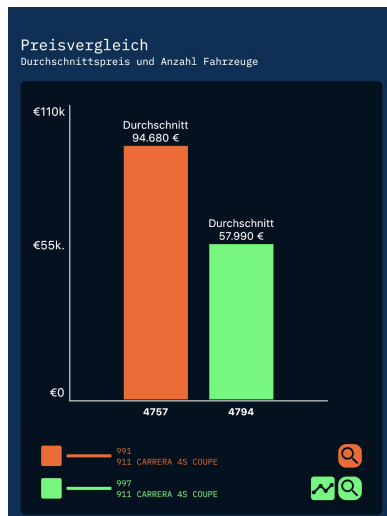
Tipp: Die Legende kann einzeln an/abgewählt werden.



Beim Auswählen des Such-Buttons (Lupe) wird eine Suche nach deinen voreingestellten Kriterien und dieser Modellreihe/-variante ausgeführt und du erhältst eine Ergebnisliste, die du weiter bearbeiten und detaillieren kannst. Betätigst du den Analyse-Button wird eine einzelne neue Modellanalyse begonnen und die Schritte 6.2.1 beginnen von vorne.

6.2.4 Preisvergleich

Wie 6.2.3 mit dem Unterschied, das die Skala der y-Achse den durchschnittlichen Inseratspreis anzeigt, anstelle der Anzahl der Inserate.

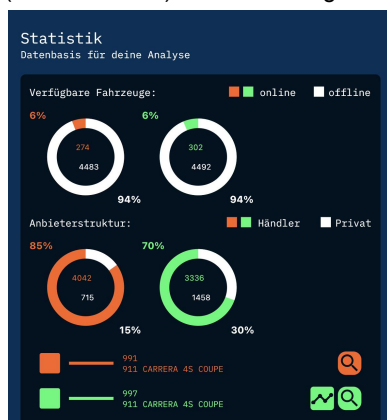


6.2.5 Statistik

Um die Aussage der Graphen oben zu interpretieren dient diese Statistik. Hier erkennt man auf Basis welcher my9xx.app Datensätze die Statistik ermittelt wurde. Umso höher die Anzahl an Inseraten für die Statistik, desto repräsentativer die Graphen.

Hinweis:

Hier erkennt man auch welche Auswirkungen die Filterkriterien "Inseratsstatus" (offline/online/alle) und Anbieter (Händler/Privat) auf die Aussage der Graphen haben können.



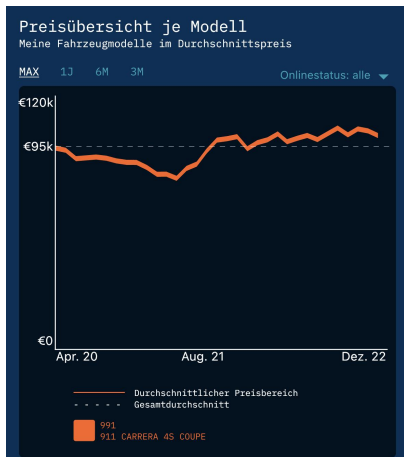
6.2.6 Einzelanalyse



Hier wird für die folgenden Graphen eines der Modelle vorausgewählt um die relevanten Preiskurven der Inserate für die entsprechende Modellreihe/-variante klarzustellen

6.2.7 Preisübersicht je Modell

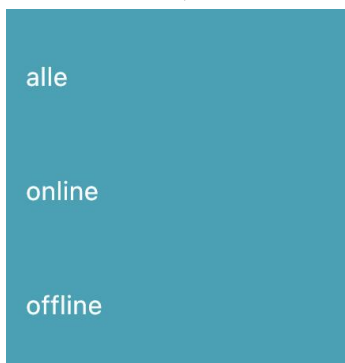
Diese Graphik zeigt den Preisverlauf aller Inserate der Modellreihe/-variante und ggfs. weiteren ausgewählten Filterkriterien



Du kannst die Analyse noch weiter verfeinern, indem du die Zeitachse deiner Betrachtung weiter einschränkst. Die Möglichkeiten den Betrachtungszeitraum für die Inserate einzuschränken sind MAX(gesamter Zeitraum), 1 Jahr, 6 Monate und 3 Monate.

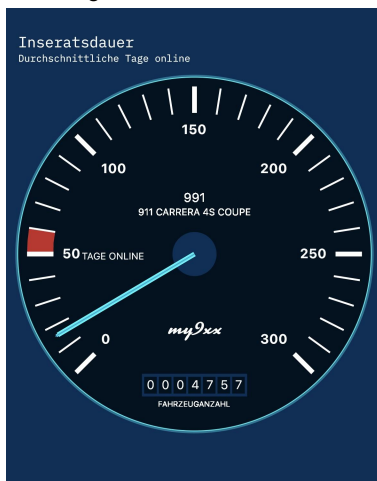


Auch die Verfeinerung nach dem Inserate-Status kann die Suche weiter verfeinern. Zur Auswahl kannst du anwählen: online, offline und alle.



6.2.8 Inseratsdauer

Hier wird angezeigt, wie viele Tage diese Modellreihe/-variante im Durchschnitt online ist. Die Modellreihe/-variante wird oberhalb der Mitte des Tachometers angezeigt. Die Anzahl der Inserate, die als Grundlage für diese Statistik dient, als Zahl im unteren Tachobereich.



6.2.9 Anbieter

Um dir weitere wertvolle Informationen zu geben, haben wir in dieser Statistik Händler gelistet, die diese Modellreihe/-variante von der Anzahl an Inseraten häufig anbieten.

Anbieter				
Top 10 Händler nach Verfügbarkeit sortiert				
	online	offline	Preis in €	a Tage online
Privat (alle):	27	688	91.877	15
Händler (alle):	247	3.795	95.178	16
Autosalon Neuss	6	8	72.532	0
Triple & Crown BV	6	28	97.978	0
Porsche Zentrum Dortmund	4	12	101.489	29
THL Auto Consulting sprl	4	0	69.890	0
KSWMOTORS	4	8	87.556	0
Autowerk Linde	3	0	79.900	0
Jungblut Sportwagen GmbH	3	3	99.333	0
Porsche Zentrum Mannheim	3	10	111.207	0
Ros Automotive	3	0	109.633	0
Magni & Carnevale Motors Srl	3	23	95.884	0

Hinweis: Einige Händler inserieren dasselbe Fahrzeug in mehreren aufeinanderfolgenden Wochen jeweils als eigenständiges Inserat. Die my9xx.app nutzt eine Methodik diese Inserate zu identifizieren und doppelte Inserate auszublenden. Hier stößt die Methodik an ihre Grenzen und Doppelnennungen sind nicht auszuschließen.

Tipp: Gerade wenn du auf eine spezielle Modellreihe/-variante ein Auge geworfen hast, ist es sicherlich nicht verkehrt die Händler zu kennen, die diese Modellreihe/-variante öfters als Inserate anbieten.

6.2.10 Meine Analysekriterien

Jetzt hast du einen ersten guten Überblick bekommen und bereits einige Modellreihen/-varianten in die engere Auswahl nehmen können.

Tipp: Starte bei 6.2.1 erneut mit weiterer Eingrenzung der Filterkriterien oder führe für deine Wunschmodellreihe/-variante erneut anhand verfeinerter Analysen aus.

6.3 Inserat Analyse

Die Inseratanalyse ist eines der Kernelemente der my9xx.app.

Hier kannst du bis zu 3 Detail-Inserate miteinander vergleichen oder du vergleichst ein einzelnes Detail-Inserat direkt mit dem Markt.

Budget
Analyse

Model
Analyse


Inserat
Analyse

Meine Inserate

911 CARRERA COUPE

119.900 €

992 | 33000 km | EZ: 04/2020 | 385 PS | Automatic



Pocking
307 km von dir entfernt


Vorherige Anzeigen

Tipp: wenn du auf das Bild des Inserats klickst, gelangst du direkt in die Ansicht des Detailinserats.

6.3.1 Weitere Detailinserate auswählen


Vorherige Anzeigen

Die vorigen angezeigten Detail Inserate werden gelistet, sortiert nach zuletzt angesehen ganz oben



6.3.2 Inseratanalyse (Spyder-Chart)

Hier vergleichst du anhand der 8 my9xx.app Merkmale das einzelne Detailinserat mit dem Marktdurchschnitt der selben Modellreihe/variante. Das Spyder-Chart ist so zu verstehen: Umso größer die Datenpunkte am äußeren Rand liegen, desto besser die Bewertung. Bei auswählen des "i" neben der Merkmalsbeschreibung, bekommst du weitere Informationen zur Interpretation des Merkmals.



Hinweis: Bitte beachte, die Bewertung des Inserats findet zu Beginn statt, wenn das Inserat in die my9xx.app Datenbank aufgenommen wird. Spätere Aktualisierungen z.B. Inseratspreis wird nicht in dieser Bewertung aktualisiert

Du kannst die Analyse noch weiter verfeinern, indem du die Zeitachse deiner Betrachtung weiter einschränkst. Die Möglichkeiten, den Betrachtungszeitraum für die Inserate einzuschränken sind MAX(gesamter Zeitraum), 1 Jahr, 6 Monate und 3 Monate.



Auch die Verfeinerung nach dem Inserate-Status kann die Suche weiter verfeinern. Zur Auswahl kannst du anwählen: online, offline und alle.



Beim Auswählen des Such-Buttons (Lupe) wird eine Suche nach deinen voreingestellten Kriterien und dieser Modellreihe/-variante ausgeführt und du erhältst eine Ergebnisliste, die du weiter bearbeiten und verfeinern kannst.

6.3.3 Preisanalyse

Diese Grafik zeigt den Preisverlauf dieses einzelnen Inserates im Vergleich mit dem Durchschnitt dieser Modellreihe/-variante am Markt anhand der ausgewählten Filterkriterien



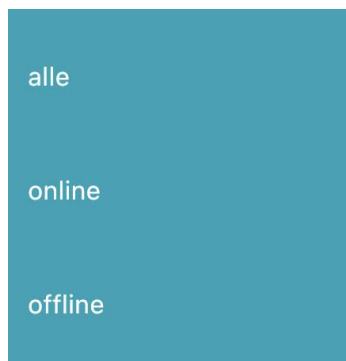
Hinweis:

Der farbige Datenpunkt entspricht dem Inseratspreis, im Falle von Preisaktualisierungen des Inserats werden dies Preispunkte zu einer farbigen Linie aneinandergesetzt, die gemeinsam mit der Durchschnittskurve der Modellreihe/variante des Marktes in der Grafik angezeigt werden.

Du kannst die Analyse noch weiter verfeinern, indem du die Zeitachse deiner Betrachtung weiter einschränkt. Wähle unter folgenden Einstellungen aus: MAX(gesamter Zeitraum), 1 Jahr, 6 Monate und 3 Monate.



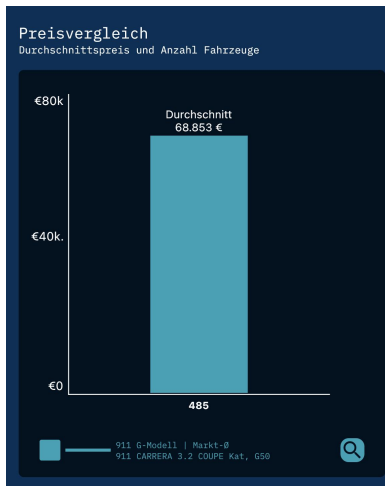
Auch die Verfeinerung nach dem Inseratsstatus kann das Ergebnis verändern. Zur Auswahl kannst du anwählen: online, offline und alle.



6.3.4 Preisvergleich

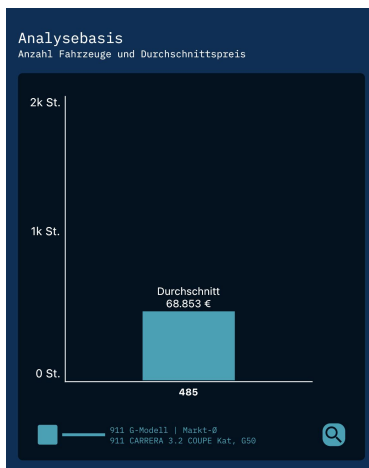
In dieser Grafik siehst du die Anzahl der Inserate in der my9xx.app Datenbank und den durchschnittlichen Inseratspreis der Modellreihe/-variante.

Tipp: Im Vergleich zum aktuellen Inseratspreis kannst du hier bereits erste Erkenntnisse herausziehen. Wenn du auf den Suchbutton gehst kannst du vergleichbare Inserate als Ergebnisliste angezeigt bekommen und vergleichen.



6.3.5 Analysebasis

Wie 6.3.4 nur die Anzahl Fahrzeuge auf der y-Achse. Diese Grafik zeigt vor allem beim Vergleich mehrerer Inserate den Vorteil einzelner Inserate ggü. den anderen.

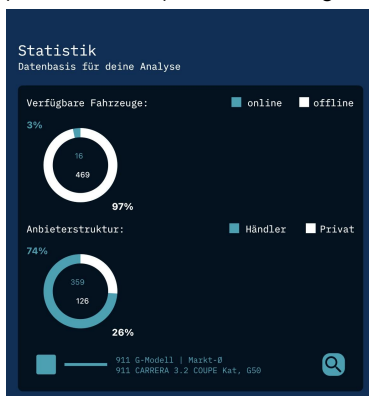


6.3.6 Statistik

Um die Aussage der Graphen oben zu interpretieren, dient diese Statistik. Hier erkennt man auf Basis welcher my9xx.app Datensätze die Statistik ermittelt wurde. Je höher die Anzahl an Inseraten für die Statistik, desto repräsentativer die Graphen.

Hinweis:

Hier erkennt man auch, welche Auswirkungen die Filterkriterien "Inseratsstatus" (offline/online/alle) und Anbieter (Händler/Privat) auf die Aussage der Graphen haben können.



6.3.7 Einzelanalyse



Hier wählst Du aus, für welchen Datensatz die folgenden Graphen angezeigt werden sollen..

6.3.8 Inseratsdauer

Hier wird angezeigt wie viel Tage diese Modellreihe/-variante im Durchschnitt online ist.

Die Modellreihe/-variante wird oberhalb der Mitte des Tachometers angezeigt. Die Anzahl der Inserate, die als Grundlage für diese Statistik dient, als Zahl im unteren Tachobereich.



6.3.9 Anbieter

Um dir weitere wertvolle Informationen zu geben, haben wir in dieser Statistik Händler gelistet, die diese Modellreihe/-variante von der Anzahl an Inseraten häufig anbieten.

	online	offline	Preis in €	ø Tage online
Privat (alle):	1	125	62.454	14
Händler (alle):	15	344	71.197	13
Elevenclassics GmbH	2	7	77.857	0
A.S.H. Autosalon Hamburg	2	0	117.911	0
Sportwagen Frank Tinter	1	0	85.000	0
Jensen Trading	1	1	67.900	0
Fineeleven	1	0	76.800	0
R/K Automobile	1	0	0	0
JJ DLUKE CARS	1	0	65.000	0
Sportwagenclassics	1	7	107.118	2
Kickdown GmbH	1	0	0	0
Porsche Zentrum Pforzheim	1	0	92.880	0

Hinweis: Einige Händler inserieren dasselbe Fahrzeug in mehreren aufeinanderfolgenden Wochen jeweils als eigenständiges Inserat. Die my9xx.app nutzt eine automatisierte Methode, diese Inserate zu identifizieren und doppelte Inserate auszublenden. Hier stößt die Methodik an ihre Grenzen und Doppelnennungen sind nicht auszuschließen.

Tip: Gerade wenn du auf eine spezielle Modellreihe/-variante ein Auge geworfen hast, ist es sicherlich nicht verkehrt die Händler zu kennen, die diese Modellreihe/-variante öfter als Inserate anbieten.

